



VENATO SEPIA-70 OLIDO

Delta

Porcelanato

Classic



MARMO DOURO-70 POLIDO

Design e Qualidade em Porcelanatos Esmaltados

Inspirações naturais e modernas se unem ao acabamento polido com **o melhor brilho do mercado** em formato versátil e atuante.

Com **impressão digital** de última geração, retrata texturas e padrões que contribuem para a decoração e beleza de pisos e paredes dos mais diversos ambientes.

POLIDO

70x70



ALICANTE CHUMBO-70 POLIDO
IND. USO: MT
VAR. TONALIDADE: V2
APRESENTA VARIAÇÃO DE FACES




ALICANTE MARROM-70 POLIDO
IND. USO: MT
VAR. TONALIDADE: V2
APRESENTA VARIAÇÃO DE FACES




ALICANTE-70 POLIDO
IND. USO: MT
VAR. TONALIDADE: V2
APRESENTA VARIAÇÃO DE FACES



ARPOADOR-70 POLIDO
IND. USO: MT
VAR. TONALIDADE: V2
APRESENTA VARIAÇÃO DE FACES



ÁRTICO-70 POLIDO
IND. USO: MT
VAR. TONALIDADE: V1




CARRARA CRISTAL-70 POLIDO
IND. USO: MT
VAR. TONALIDADE: V3
APRESENTA VARIAÇÃO DE FACES

POLIDO

70x70



CREMA MARFIL-70 POLIDO
IND. USO: MT
VAR. TONALIDADE: V2
APRESENTA VARIAÇÃO DE FACES



DUNA-70 POLIDO
IND. USO: MT
VAR. TONALIDADE: V1



ESPLANADA-70 POLIDO
IND. USO: MT
VAR. TONALIDADE: V2
APRESENTA VARIAÇÃO DE FACES



MARMO DOURO-70 POLIDO
IND. USO: MT
VAR. TONALIDADE: V3
APRESENTA VARIAÇÃO DE FACES



TREVI-70 POLIDO
IND. USO: MT
VAR. TONALIDADE: V2
APRESENTA VARIAÇÃO DE FACES



UNIQUE BEGE-70 POLIDO
IND. USO: MT
VAR. TONALIDADE: V2
APRESENTA VARIAÇÃO DE FACES

POLIDO

70x70



UNIQUE-70 POLIDO
IND. USO: MT
VAR. TONALIDADE: V2
APRESENTA VARIAÇÃO DE FACES



VENATO SCURO-70 POLIDO
IND. USO: MT
VAR. TONALIDADE: V3
APRESENTA VARIAÇÃO DE FACES




VENATO SEPPIA-70 POLIDO
IND. USO: MT
VAR. TONALIDADE: V3
APRESENTA VARIAÇÃO DE FACES

ACETINADO

70x70



ARPOADOR-70 IN
IND. USO: HT
VAR. TONALIDADE: V2
APRESENTA VARIAÇÃO DE FACES



ÁRTICO-70 IN
IND. USO: HT
VAR. TONALIDADE: V1



CARRARA CRISTAL-70 IN
IND. USO: HT
VAR. TONALIDADE: V3
APRESENTA VARIAÇÃO DE FACES



ESPLANADA-70 IN
IND. USO: HT
VAR. TONALIDADE: V2
APRESENTA VARIAÇÃO DE FACES



MARMO DOURO-70 IN
IND. USO: HT
VAR. TONALIDADE: V3
APRESENTA VARIAÇÃO DE FACES



UNIQUE BEGE-70 IN
IND. USO: HT
VAR. TONALIDADE: V2
APRESENTA VARIAÇÃO DE FACES

ACETINADO

70x70



UNIQUE-70 IN

IND. USO: HT

VAR. TONALIDADE: V2

APRESENTA VARIAÇÃO DE FACES



RÚSTICO

70x70



ARPOADOR-70 OUT
IND. USO: XT
VAR. TONALIDADE: V2
APRESENTA VARIAÇÃO DE FACES



ESPLANADA-70 OUT
IND. USO: XT
VAR. TONALIDADE: V2
APRESENTA VARIAÇÃO DE FACES



GUANABARA BEGE-70 TOUCH
IND. USO: XT
VAR. TONALIDADE: V2
APRESENTA VARIAÇÃO DE FACES



GUANABARA GRIS-70 TOUCH
IND. USO: XT
VAR. TONALIDADE: V2
APRESENTA VARIAÇÃO DE FACES

INFORMAÇÕES

VARIAÇÃO DE TONALIDADE

As cores dos produtos podem apresentar variações em relação à peça real.

Alguns modelos apresentam variações de decoração e tonalidade de uma peça para outra. Isto resulta numa paginação mais natural.

V1 - Aparência uniforme, as diferenças entre peças de uma mesma produção são mínimas.

V2 - Variação leve, diferenças claramente distinguíveis na textura e/ou no padrão dentro de cores similares.

V3 - Variação moderada, as cores presentes numa única peça serão parte das cores presentes em outras peças e a quantidade de cores em cada peça pode variar significativamente. Por exemplo, uma "nuance de cor" de uma das peças pode ser a cor predominante da próxima.

V4 - Variação substancial, diferenças de cores ao acaso de peça para peça, de modo que uma peça pode ter cores totalmente diferentes das outras. Desta forma o resultado final será único.

VARIAÇÃO DE FACES

O conjunto de peças do mesmo produto apresenta intencional variação entre si, eliminando a monotonia de peças idênticas.

A reprodução das várias faces de elementos naturais como madeiras, mármore, granitos e pedras, aproxima-se ainda mais da natureza, permitindo uma paginação mais natural.

INDICAÇÃO DE USO

MT - Áreas residenciais e comerciais internas de tráfego moderado e sem acesso externo.

HT - Todos os ambientes residenciais, garagens e varandas, com ou sem acesso a áreas externas e ambientes comerciais sem acesso a áreas externas.

XT - Todos os ambientes residenciais, prédios públicos e comerciais, com ou sem acesso a áreas externas.

Áreas externas: produto não indicado para uso em calçadas, rampas, escadas e entorno de piscinas..

DELTA PORCELANATO CLASSIC					
FORMATO cm	DIMENSÃO DE FABRICAÇÃO (mm)	PEÇAS POR CAIXA	ÁREA DE COBERTURA SEM JUNTA (m ²)	CAIXAS POR PALLET	m ² POR PALLET
70x70	700x700	4	1,96	30	58,80
70x70	700x700	5	2,44	24	58,56

CARACTERÍSTICAS TÉCNICAS						
FORMATO cm	ABSORÇÃO DE ÁGUA	RESISTÊNCIA À FLEXÃO	RESISTÊNCIA À RUPTURA	EXPANSÃO POR UMIDADE	RESISTÊNCIA AO MANCHAMENTO	RESISTÊNCIA AO ATAQUE QUÍMICO
70x70	≤0,5%	≥37 Mpa	≥1500 N	2mm	≥CLASSE 3	≥GLB

Para maiores informações, consultar norma vigente de placas cerâmicas para revestimentos ou a Delta Porcelanato.

As imagens dos produtos neste catálogo são ilustrativas e podem sofrer variações de cores em relação à peça real.

Rod. Rio Claro-Piracicaba, Km 7, s/n
Cx. Postal 397 | CEP: 13509-970
Rio Claro - SP
19 3522.3700
contato@deltaceramica.com.br

Delta
Porcelanato
Classic